






# REGLE « LA MULTIPLICATION AVEC LE BOULIER DORE »

1.  **Place** le multiplicande sur le bas du boulier et le multiplicateur sur la partie verticale du boulier




2.  **Multiplie** chaque nombre du multiplicande par l'unité du multiplicateur puis écrit le résultat obtenu sur ta feuille




3.  **Retourne** l'étiquette du multiplicateur puis repositionne les boules




4.  **Déplace** le multiplicande d' un cran sur la gauche



5.  **Multiplie** chaque nombre du multiplicande par la dizaine du multiplicateur puis écrit le résultat obtenu sur ta feuille



6.  **Additionne** les deux résultats en t' aidant du boulier si nécessaire

